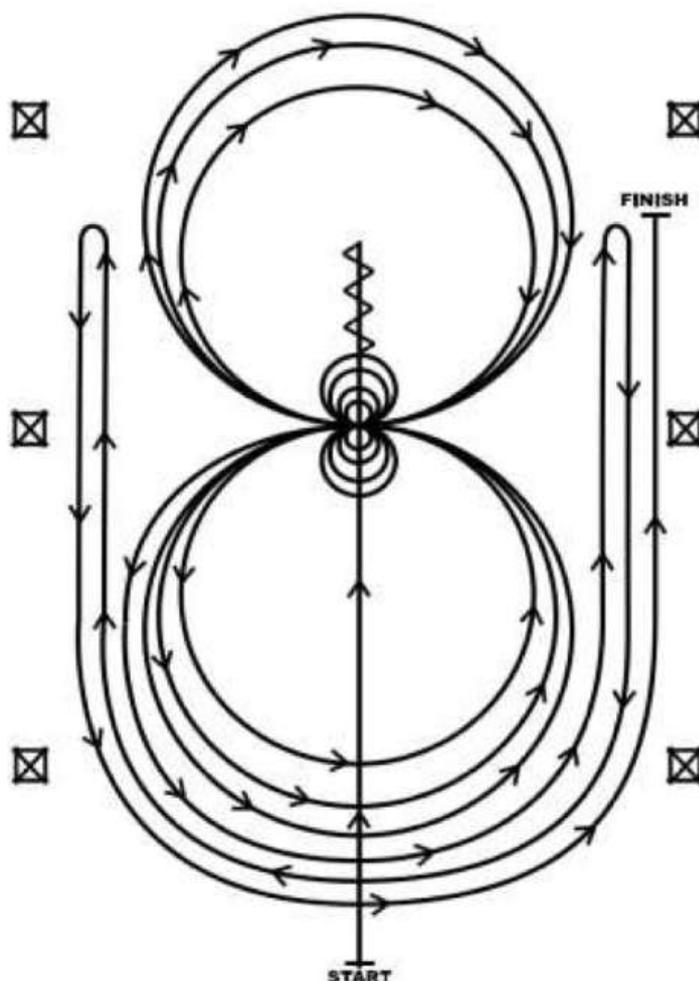


REINING FFE AMATEUR ELITE

AUVERGNE-RHÔNE-ALPES

FÉDÉRATION FRANÇAISE D'ÉQUITATION
COMITÉ RÉGIONAL D'ÉQUITATION**Dimanche 3 Novembre | Sunday November 3rd****CARRIÈRE WYOMING | WYOMING ARENA***Ride for your team*
EQUITA
WESTERN Cup**PATTERN 12**

- 1) Galoper au centre, dépasser la borne du centre et effectuer un sliding stop. Reculer jusqu'au centre du manège ou au moins 3 mètres. Hésiter.
- 2) Effectuer quatre spins à droite.
- 3) Effectuer quatre spins et un quart vers la gauche de façon à ce que le poney / cheval soit face au mur ou à la clôture de gauche. Hésiter.
- 4) Commencer sur le pied gauche, effectuer trois cercles à gauche : les deux premiers grands et rapides, le troisième petit et lent. Changer de pied au centre du manège.
- 5) Effectuer trois cercles à droite : les deux premiers grands et rapides, le troisième petit et lent. Changer de pied au centre du manège.
- 6) Débuter un grand cercle vers la gauche, ne pas le terminer. Continuer le long du côté droit du manège, passer la marque centrale et effectuer un roll-back à droite à au moins 6 mètres du mur – Aucune hésitation.
- 7) Revenir autour du cercle précédent mais ne pas le fermer. Continuer le long du côté gauche du manège, passer la borne du centre et effectuer un roll-back à gauche à au moins 3 6 mètres du mur – Aucune hésitation.
- 8) Revenir autour du cercle précédent mais ne pas le fermer. Continuer le long du côté droit du manège, passer la borne du centre et effectuer un sliding stop à au moins 3 6 mètres du mur – Aucune hésitation.



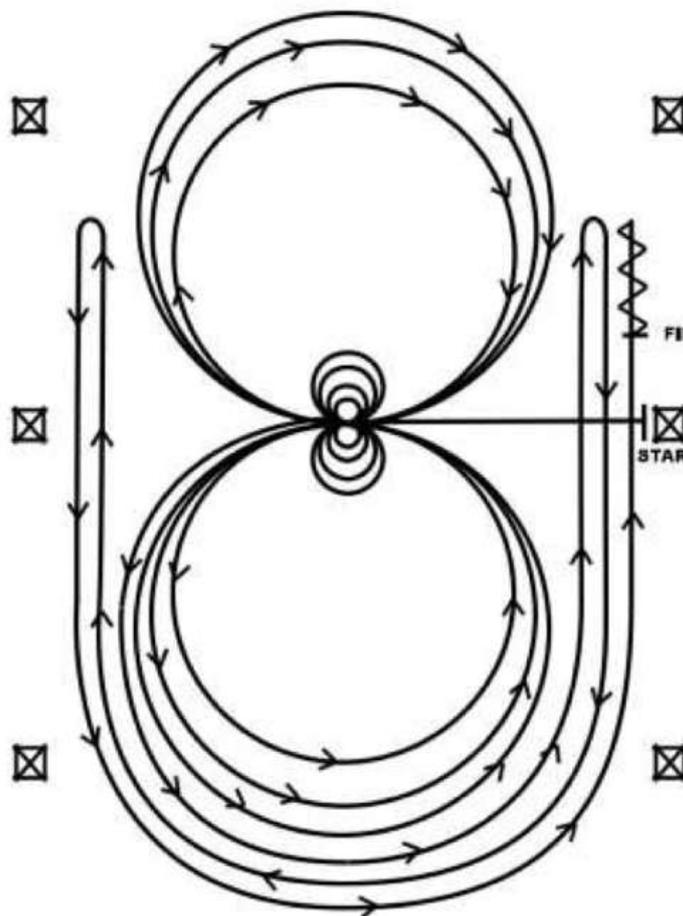
REINING FFE AMATEUR 2 | FFE CLUB 1

AUVERGNE-RHÔNE-ALPES

FÉDÉRATION FRANÇAISE D'ÉQUITATION
COMITÉ RÉGIONAL D'ÉQUITATION**Dimanche 3 Novembre | Sunday November 3rd****CARRIÈRE WYOMING | WYOMING ARENA***Ride for your team*
EQUITA
WESTERN Cup**PATTERN 13**

Les chevaux doivent être au pas ou à l'arrêt avant de démarrer le parcours.

- 1) Commencer sur le pied gauche, effectuer deux cercles à gauche : le premier grand et rapide, le deuxième petit et lent. S'arrêter au centre du manège.
- 2) Effectuer quatre spins à gauche. Hésiter.
- 3) Partir sur le pied droit, effectuer deux cercles à droite : le premier grand et rapide, le second petit et lent. S'arrêter au centre du manège.
- 4) Effectuer quatre spins à droite. Hésiter.
- 5) Partir sur le pied gauche, effectuer un cercle à gauche grand et rapide, changer de pied au centre du manège, effectuer un cercle à droite grand et rapide et changer de pied au centre du manège.
- 6) Revenir autour du cercle à gauche mais ne pas le fermer. Continuer le long du côté droit du manège, passer la borne du centre et effectuer un roll-back à droite à au moins 3 mètres du mur – Aucune hésitation.
- 7) Revenir autour du cercle précédent mais ne pas le fermer. Continuer le long du côté gauche du manège, passer la borne du centre et effectuer un roll-back à gauche à au moins 3,6 mètres du mur – Aucune hésitation.
- 8) Revenir autour du cercle précédent mais ne pas le fermer. Continuer le long du côté droit du manège, passer la borne du centre et effectuer un sliding stop à au moins 3 mètres du mur. Reculer sur au moins 3,6 mètres.



EQUITA
LYON WESTERN
HORSE SHOW

LYON WESTERN HORSE SHOW

30^e ÉDITION
30 OCT. - 3 NOV. 2024
LYON EUREXPO

Centre de conventions et d'expositions de Lyon. Salon agréé «foire, salons et congrès de France» et OJS

REINING FFE AMATEUR 1

AUVERGNE-RHÔNE-ALPES



FÉDÉRATION FRANÇAISE D'ÉQUITATION
COMITÉ RÉGIONAL D'ÉQUITATION

Dimanche 3 Novembre | Sunday November 3rd

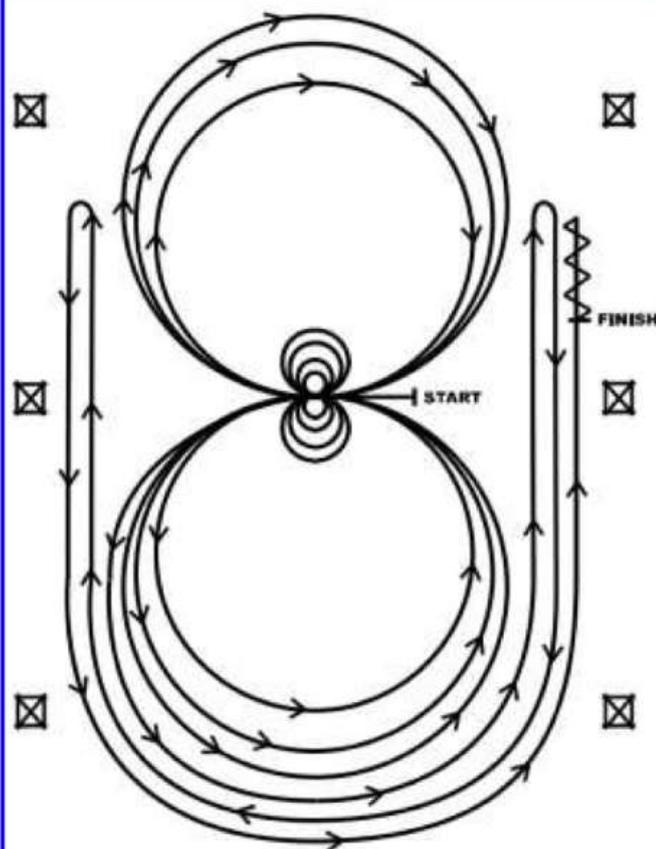
CARRIÈRE WYOMING | WYOMING ARENA

Ride for your team
EQUITA
WESTERN Cup

PATTERN 6

Les chevaux doivent être au pas ou à l'arrêt avant de démarrer le parcours.

- 1) Effectuer 4 spins à droite. Hésiter.
- 2) Effectuer 4 spins à gauche. Hésiter.
- 3) Galoper sur le pied gauche, effectuer trois cercles à gauche : les deux premiers cercles grands et rapides, le troisième cercle petit et lent. Changer de pied au centre du manège.
- 4) Effectuer trois cercles à droite : les deux premiers cercles grands et rapides, le troisième cercle petit et lent. Changer de pied au centre du manège.
- 5) Commencer un large cercle rapide à gauche mais ne pas fermer ce cercle. Continuer le long du côté droit du manège, passer la borne du centre et effectuer un roll-back à droite à au moins 6 mètres du mur. Aucune hésitation.
- 6) Revenir autour du cercle précédent mais ne pas fermer ce cercle. Continuer le long du côté gauche borne du centre, passer la borne du centre et effectuer un roll-back à gauche à au moins 6 mètres du mur. Aucune hésitation.
- 7) Revenir autour du cercle précédent mais ne pas fermer ce cercle. Continuer le long du côté droit du manège, passer la borne du centre et effectuer un sliding stop à au moins 6 mètres du mur. Reculer d'au moins 3 mètres. Hésiter afin de démontrer la fin du parcours.



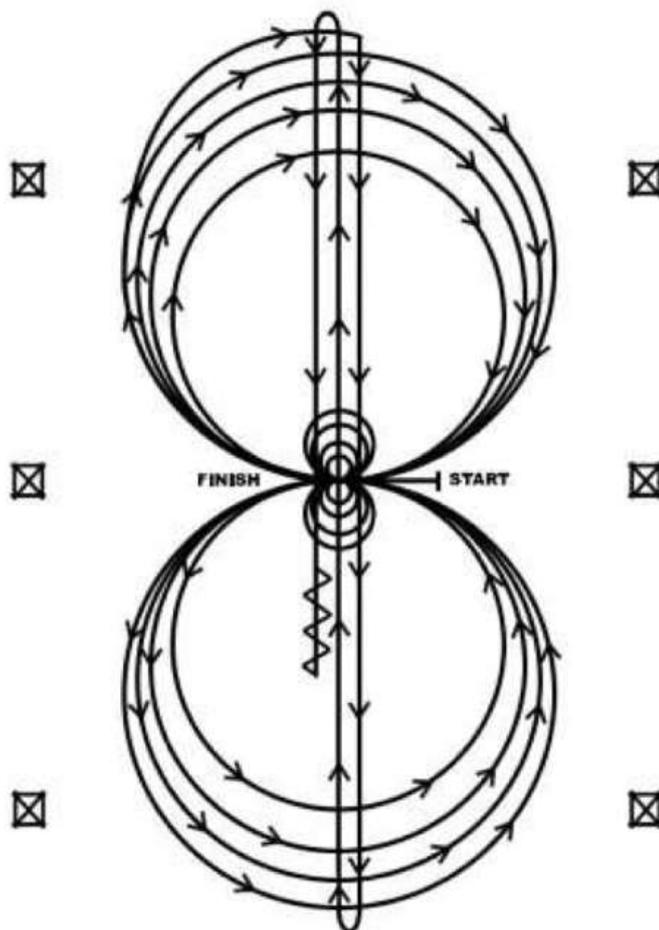
REINING FFE AMATEUR 1 FORMATION

AUVERGNE-RHÔNE-ALPES

FÉDÉRATION FRANÇAISE D'ÉQUITATION
COMITÉ RÉGIONAL D'ÉQUITATION**Dimanche 3 Novembre | Sunday November 3rd****CARRIÈRE WYOMING | WYOMING ARENA***Ride for your team*
EQUITA
WESTERN Cup**PATTERN 4**

Les chevaux doivent être au pas ou à l'arrêt avant de démarrer le parcours.

- 1) Galoper sur le pied droit, exécuter trois cercles à droite : les deux premiers cercles grands et rapides, le troisième petit et lent. Stopper au centre du manège. Hésiter.
- 2) Effectuer quatre spins à droite. Hésiter.
- 3) Galoper sur le pied gauche, effectuer trois cercles à gauche : les deux premiers cercles grands et rapides, le troisième petit et lent. Stopper au centre du manège. Hésiter.
- 4) Effectuer quatre spins à gauche. Hésiter.
- 5) Galoper sur le pied droit, effectuer un cercle grand et rapide à droite, changer de pied au centre du manège, effectuer un cercle grand et rapide à gauche, et changer de pied au centre du manège.
- 6) Continuer autour du premier cercle à droite. En haut du cercle revenir par le milieu à l'autre bout de l'arène après la dernière marque et effectuer un roll-back à droite. Aucune hésitation.
- 7) Galoper par le milieu vers l'extrémité opposée du manège, passer la dernière marque et effectuer un roll-back à gauche. Aucune hésitation.
- 8) Galoper jusqu'à dépasser la marque centrale et effectuer un sliding stop. Reculer jusqu'au centre d du manège ou au moins à 3 mètres. Hésiter afin de démontrer la fin du parcours.



EQUITA
LYON WESTERN
HORSE SHOW

LYON WESTERN HORSE SHOW

30^e ÉDITION
30 OCT. - 3 NOV. 2024
LYON EUREXPO

Centre de conventions et d'expositions de Lyon. Salon agréé «foire, salons et congrès de France» et OJS

REINING FFE CLUB 2 | FFE CLUB PONEY

AUVERGNE-RHÔNE-ALPES



FÉDÉRATION FRANÇAISE D'ÉQUITATION
COMITÉ RÉGIONAL D'ÉQUITATION

Dimanche 3 Novembre | Sunday November 3rd

CARRIÈRE WYOMING | WYOMING ARENA

PATTERN CLUB 7

Ride for your team
EQUITA
WESTERN Cup

Marcher ou trotter jusqu'au centre de l'arène, face au mur de gauche, face au juge.

Le cheval/poney doit s'arrêter avant de commencer le pattern.

- 1) Effectuer deux spins à gauche.
- 2) Partir au galop à gauche, accomplir trois cercles à gauche, les deux premiers grands et rapides, le troisième plus petit et plus lent. Arrêt au centre.
- 3) Effectuer deux spins à droite.
- 4) Partir au galop à droite, accomplir trois cercles à droite, les deux premiers grands et rapides, le troisième plus petit et plus lent. Arrêt au centre.
- 5) Partir au galop à gauche, Commencer un cercle au galop vers la gauche sans fermer le cercle et exécuter un rollback à droite après le cône du centre à 6m. minimum du bord.
- 6) Repartir au galop. Contourner le bout de l'arène au galop à droite et exécuter un rollback à gauche après le cône du centre à 6m. minimum du bord.
- 7) Repartir au galop. Contourner le bout de l'arène au galop à gauche et arrêter après le cône du centre.
- 8) Reculer d'au moins 3 mètres.

